

« Candidater en 1^{ère} année de l'enseignement supérieur : procédure Parcoursup 2024 »

Réunion d'information parents d'élèves des Terminales du LPO Louis Rascol

Lundi 29 janvier 2024

Permanences des Psychologues chargées du Conseil en Orientation

> Au Lycée Polyvalent Louis Rascol

Mme Faba Beltran :

- Lundi : 9h à 12h et de 13h30 à 17h30

Mme Tieys :

- Mardi : 9h-12h 13h-17h

- Jeudi : 9-12h

Mme Lourmière :

- Vendredi : 13h15 - 17h15

> Au Centre d'Information et d'Orientation 17 rue Gabriel Compayre 81000 ALBI

Une équipe de 14 Psychologues chargés du conseil en orientation vous reçoit

- Tous les jours de la semaine du lundi au vendredi
 - Pendant les vacances scolaires
 - C'est un service public gratuit

Sur RDV en appelant au 05 67 76 57 74

Sommaire

1- Volet social de la vie étudiante / Le dossier social étudiant (DSE)

2- Focus sur la plateforme Parcoursup

- ✓ **Etape 1 : Découvrir les formations, élaborer son projet d'orientation**
- ✓ **Etape 2 : S'inscrire, formuler ses vœux et finaliser les dossiers**
- ✓ **Etape 3 : Consulter les réponses des formations et faire ses choix**
- ✓ **Phase complémentaire**

3- Quelques ressources utiles

Demande de bourse et de logement

Du 1^{er} mars au 31 mai

- **Créer son dossier social étudiant (DSE)** sur www.messervices.etudiant.gouv.fr pour demander une bourse et/ou un logement **via la rubrique Parcoursup «Ma vie étudiante»**
- **Les demandes de logement en résidence universitaire** peuvent être effectuées jusqu'à la rentrée en septembre
- Possibilité de **prendre RDV auprès de Mme Cayre, AS du LPO L. Rascol**



Réfléchir à son/ses projet(s)...

Temps du Bilan

- **Analyser son parcours scolaire et extra- scolaire :**

- Ses expériences, ses acquis,
- Ses compétences,
- Son profil : intérêts, motivation, valeurs



Démarches à organiser

- **S'informer :**

- Sur les formations (exigences, contenus, attendus, modalités de sélection, mobilité géographique...)
- Sur les secteurs professionnels, les métiers....
- JPO ou salons, forums 2024, étudiants ambassadeurs, immersions Premier campus....

Valider son projet

- **Prendre des décisions :**

- Candidater à Parcoursup ou hors Parcoursup
- Elargir ses vœux et les alternatives
- Après acceptation d'une proposition d'admission : s'inscrire auprès de l'établissement, prendre connaissance des éléments pour préparer sa future rentrée

Parcoursup : c'est quoi ?



<https://www.parcoursup.fr>

Un **site national** pour :

- ▶ **S'informer** sur les études supérieures
- ▶ **Déposer les candidatures** pour un accès en première année de l'enseignement supérieur
- ▶ **Suivre le dossier de pré-inscription** jusqu'à la proposition d'admission définitive et son acceptation par le candidat

Important :

Parcoursup ne fait pas l'analyse des candidatures : ce sont les enseignants des formations du supérieur qui définissent les critères, examinent votre dossier et font des propositions auxquelles vous répondez

Les différentes étapes de PARCOURSUP



Phase principale

Information sur les formations actualisée



à partir du 20 décembre 2023

Saisie des vœux



du 17 janvier au 14 mars 2024 inclus

Finalisation des dossiers et validation des vœux



jusqu'au 3 avril 2024 inclus

Propositions d'admission
et Réponses des candidats



du 30 mai au 12 juillet 2024

Suspension durant la période des épreuves écrites
du Bac : du 16 au 23 juin

Phase complémentaire

Nouvelles candidatures
possibles sur places vacantes



du 11 juin jusqu'au 10 septembre 2024

Après acceptation d'une proposition d'admission :
inscription administrative auprès de l'établissement

de début juillet à septembre 2024

Etape 1 : Découvrir les formations depuis le 20 décembre



Les formations concernées

> **Des formations non sélectives** : les différentes **licences**, les **Parcours préparatoires au professorat des écoles (PPPE)** et les **parcours d'accès aux études de santé (PASS)**

> **Des formations sélectives** : **CPGE, BTS, BUT** (Bachelor universitaire de technologie), **DCG, formations en soins infirmiers (en IFSI) et autres formations paramédicales, formations en travail social (en EFTS), écoles d'ingénieur, de commerce et de management, Sciences Po/ Instituts d'Etudes Politiques, formations en apprentissage, écoles vétérinaires, écoles d'architecture, Certificats de Spécialisation (CS), formations aux métiers de la culture, du sport...**

Quelques rares formations privées ne sont pas présentes sur Parcoursup > **prendre contact avec les établissements** pour connaître les modalités de candidature

Un moteur de recherche des formations simple pour visualiser

- > **Le statut de la formation (public/privé)**
- > **Le nombre de places en 2024**
- > **Le taux d'accès en 2023**, c'est à dire la proportion de candidats qui ont pu recevoir une proposition d'admission en phase principale
Ce taux d'accès est désormais déclinable par type de baccalauréat
- > **Des suggestions de formations similaires** pour élargir vos choix

Filtres

Types d'établissement

- ☐ Publics (11221)
- ☐ Privés sous contrat (3110)
- ☐ Privés enseignement supérieur (925)
- ☐ Privés hors contrat (1337)

Apprentissage

- ☐ Formations en apprentissage (3730)
- ☐ Formations hors apprentissage (12863)

Types de formation

- ☐ BTS - BTSA - BTSM (8327)
- ☐ C.M.I - Coursus Master en Ingénierie (71)

Plus de 10 000 formations dans cette zone géographique.

Trier par Pertinence

Public

Université de Franche-Comté - Site de Montbéliard (25)

Licence - Sciences de la vie - Parcours Sciences de la vie et de l'environnement

2°

TAUX D'ACCÈS : 100 %

Voir la formation

Formations similaires

Public

Lycée Pre De Cordy (Sarlat-la-Canéda -



Pour chaque formation, une fiche de présentation organisée en 6 rubriques clés, plus claire, plus riche, plus transparente

- **Découvrir la formation et ses caractéristique** : le **statut de l'établissement**, les contenus et l'organisation des enseignements, les dispositifs pédagogiques, les **frais de scolarité**, les dates des journées portes ouvertes...
- **Comprendre les critères d'analyse des candidatures** à travers la représentation visuelle des critères définis par les formations (résultats scolaires, compétences et savoir-faire, savoir-être, motivation et cohérence du projet, engagements....) avec leur degré d'importance, ainsi que des conseils pour formuler sa candidature
- **Consulter les modalités de candidature** en particulier les conditions pour candidater, les modalités et calendrier des épreuves écrites/orales prévues par certaines formations sélectives et les éventuels frais associés
- **Accéder aux chiffres clés de la formation** : ils déclinent les résultats de l'admission en 2022 pour vous permettre de mieux anticiper la procédure et les résultats de la phase d'admission. Des indicateurs sont calculés en termes de réussite voire d'insertion professionnelle (pour la majorité des BTS et mentions complémentaires)
- **Connaître les débouchés professionnels** : possibilités de poursuite d'études
- **Contacteur et échanger avec l'établissement** : contacts des référents de la formation, en particulier le référent handicap

Etape 2 : S'inscrire, formuler ses vœux du 17 janvier au 14 mars et finaliser son dossier jusqu'au 3 avril



S'inscrire sur Parcoursup du 17 janvier au 14 mars

Créer son dossier électronique



INFO FLASH : Saisissez vos vœux à partir du **17** Janvier

[C'est quoi ?](#) [Le calendrier](#) [Boîte à outils](#)

[Contact](#)

Connectez vous en utilisant votre numéro de dossier fourni lors de la constitution de votre dossier **2024** et du mot de passe que vous avez choisi.
N'utilisez jamais les identifiants fournis les années précédentes.

Pour s'inscrire :

- Avoir un adresse mail valide
- INE
- Dernier avis d'imposition des parents pour vœu CPGE avec internat ou pour simulation d'attribution de bourse

N° de dossier :

Mot de passe :

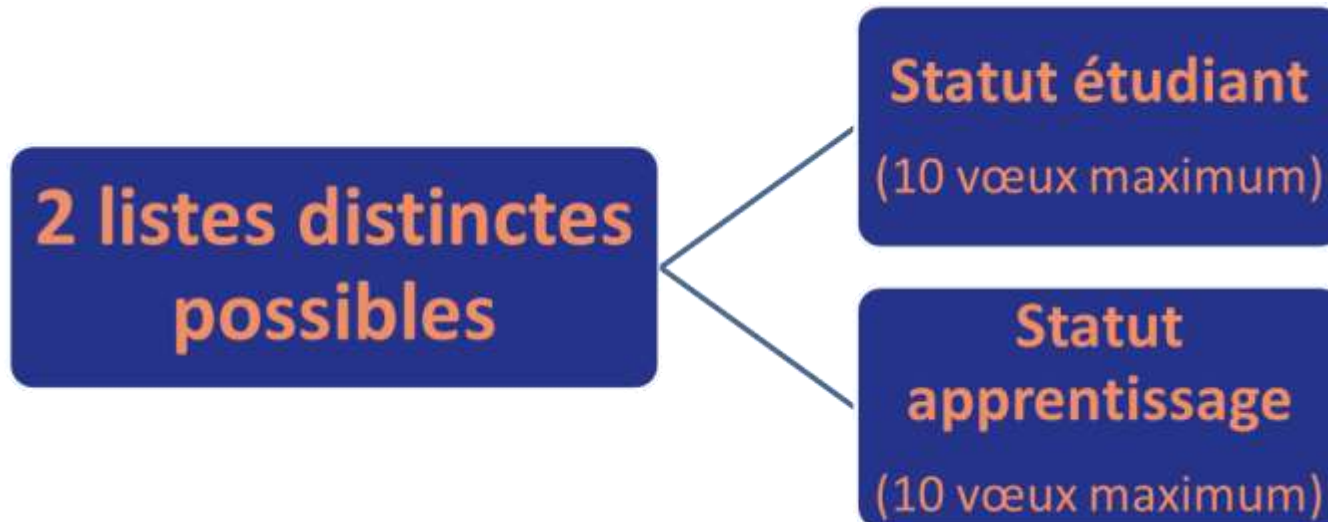
[🔍 N° de dossier ou mot de passe oublié ?](#)

☒ [Créer mon dossier](#)

Important : renseignez un **numéro de portable** pour recevoir les alertes envoyées par la plateforme. **Les parents ou tuteurs légaux** peuvent également renseigner leur numéro de portable pour recevoir les mêmes alertes Parcoursup.

Saisie des
vœux
du 17 janvier
au 14 mars

**Maximum 10 vœux non ordonnés
mais motivés et renseignés par le candidat**



Rubrique Parcoursup à renseigner : « Préférence et autres projets »
pour être accompagné durant toute la procédure. Ces informations sont confidentielles. Elles ne sont pas connues par les établissements demandés. Elles sont prises en compte dans le cas de figure où le candidat n'a reçu aucune proposition d'admission.

S'inscrire sur Parcoursup du 17 janvier au 14 mars

Formuler librement vos vœux sur Parcoursup

>

- > Pour des **formations sélectives** (Classes prépa, STS, IUT, écoles, IFSI, IEP, ...) et **non sélectives** (licences, PPPE)
- > **Des vœux qui doivent être motivés** : en quelques lignes, le lycéen explique ce qui motive chacun de ses vœux. Il est accompagné par son professeur principal
- > **Des vœux qui n'ont pas besoin d'être classés** : aucune contrainte de hiérarchisation pour éviter toute autocensure
- > **La date de formulation des vœux n'est pas prise en compte** pour l'examen du dossier
- > **Des vœux qui ne sont connus que de vous** : la formation ne connaît que le vœu qui la concerne

Conseil : diversifiez vos vœux et évitez impérativement de n'en formuler qu'un seul (en 2023, les candidats ont confirmé 12 vœux en moyenne).

Formuler ses vœux sur Parcoursup



LES VŒUX MULTIPLES

Les formations dont le nombre de sous-vœux est limité à 10 par vœu multiple (dans la limite de 20 sous-vœux au total) :

- Les BTS et les BUT regroupés par spécialité à l'échelle nationale
- Les DN MADE regroupés par mention à l'échelle nationale
- Les DCG (diplôme de comptabilité et de gestion) regroupés à l'échelle nationale.
- Les classes préparatoires aux grandes écoles (CPGE) regroupées par voie à l'échelle nationale.

Les formations dont le nombre de sous-vœux n'est pas limité*:

- Les IFSI (Instituts de Formation en Soins Infirmiers) et les instituts d'orthophonie, orthoptie et audioprothèse regroupés à l'échelle territoriale. A noter : limitation de 5 vœux multiples maximum par filière
- Les EFTS (Etablissements de Formation en Travail Social) regroupés par diplôme d'Etat, à l'échelle nationale.
- Les écoles d'ingénieurs et de commerce/management regroupées en réseau et qui recrutent sur concours commun.
- Le réseau des Sciences Po / IEP (Aix, Lille, Lyon, Rennes, Saint-Germain-en-Laye, Strasbourg et Toulouse)
- Les parcours spécifiques "accès santé" (PASS) regroupés à l'échelle régionale.
- Le concours commun des écoles vétérinaires

** Ces sous-vœux ne sont pas comptabilisés dans le nombre total de sous-vœux*

Exemples de vœux multiples

Saisie des vœux
du 17 janvier
au 14 mars

Exemple 1 : Arnaud demande le BTS « Métiers de la chimie » dans 7 établissements

→ Dans le décompte total d'Arnaud, ces demandes comptent pour **1 vœu et 7 sous-vœux** quelle que soit leur localisation

Exemple 2 : Chloé demande la CPGE « MPSI » dans les établissements suivants

- Lycée La Borde Basse à Castres sans internat
- Lycée Foch à Rodez avec internat
- Lycée Bellevue à Toulouse avec internat **et** sans internat

→ Dans le décompte total de Chloé, ces demandes comptent pour **1 vœu et 3 sous-vœux** quelle que soit leur localisation

Formuler ses vœux sur Parcoursup



En résumé le candidat peut formuler* :

**hors apprentissage*

Saisie des vœux
du 17 janvier
au 14 mars

- De 1 à 10 vœux maximum non classés et motivés
- 20 sous-vœux maximum pour l'ensemble des vœux multiples de BTS, BUT, CPGE, DNMADE, certaines licences et certaines écoles
- 10 sous-vœux maximum par spécialité de BTS (ex MOC) ou BUT (ex MMI) par voie de CPGE_(ex TSI), par type de licence (selon les académies, Académie de Toulouse non concernée)
- **Cas particulier des écoles d'ingénieurs, des écoles de commerce, IFSI, EFTS, ENV, IEP... :**

le nombre de sous vœux n'est pas limité et ces sous-vœux ne sont pas comptés dans le nombre de sous-vœux autorisé (ex les INSA, CPP-INP...)

Focus sur les formations en apprentissage



Près de 9 000 formations en apprentissage disponibles en BTS, IUT,
Certifications de spécialisation (CS) ...

> Démarches

- Etre étudiant apprenti c'est :

- Être étudiant salarié
- Alternier formation pratique chez un employeur et une formation théorique dans un établissement (ex : un centre de formation d'apprentis - CFA)

- Trouver un employeur pour signer un contrat d'apprentissage

- Démarches à organiser (CV, lettres de motivation, entretiens...)

Certains centres de formation par alternance proposent un accompagnement.

> Candidater sur des vœux apprentissage

- Jusqu'à 10 vœux en apprentissage, en plus des 10 autres vœux autorisés
- Pas de date limite pour formuler des vœux en apprentissage (pour la majorité des formations en apprentissage)
- Une rubrique spécifique dans votre dossier pour vos vœux en apprentissage
- Réponse type : "OUI - retenu sous réserve de signature d'un contrat"

<https://www.alternance.emploi.gouv.fr/accueil>

Focus sur la demande de Césure après le Bac



Demander une césure directement après le bac : possibilité de suspendre temporairement une formation afin d'enrichir son parcours de formation par une expérience (partir à l'étranger, réaliser un projet associatif, entrepreneurial etc...)

- > **Durée la césure** : d'un semestre à une année universitaire
- > **S'inscrire à une formation et signaler la demande de césure lors de la saisie de son vœu sur Parcoursup** (en cochant la case « **césure** »)
- > **L'établissement prend connaissance de la demande de césure après l'acceptation définitive du candidat à la formation :**
 - > contacter la formation pour déposer le dossier de demande de césure
- > **La césure n'est pas accordée de droit** : envoi d'une **lettre de motivation** précisant les objectifs et le projet envisagés pour cette césure au président ou directeur de l'établissement
- > A l'issue de la césure, **l'étudiant réintégrera la formation sans repasser par Parcoursup**

FOCUS sur l'accompagnement des candidats en situation de handicap ou atteints d'un trouble de santé invalidant

- > **Un référent handicap pour chaque formation** (contact accessible sur la fiche formation). Il répond aux interrogations des lycéens tout au long de la procédure.
- > Possibilité de renseigner une **fiche de liaison** dans son dossier **Parcoursup** pour préciser ses besoins et préparer sa rentrée. Cette fiche est **facultative** et n'est **pas transmise aux formations pour l'examen des vœux**
- > **A partir du 1er juin 2024, le candidat peut demander au recteur le réexamen de son dossier** (via la **rubrique « contact »** dans Parcoursup) s'il ne trouve pas de formation adaptée à ses besoins spécifiques et que sa situation justifie une inscription dans un établissement situé dans une zone géographique déterminée.

Date limite pour formuler vos vœux
> Jeudi 14 mars 2024
(23h 59 heure de Paris)


Février


Mars




Avril


Mai

Finaliser son dossier et confirmer vos vœux

Jusqu'au 3 avril 2024 inclus

- Pour que les vœux saisis deviennent définitifs sur Parcoursup, les candidats doivent obligatoirement :

>

- > **Lettre de motivation** pour chaque vœu formulé
- > Rubrique « **Préférence et autres projets** »
- > **Pièces complémentaires demandées** par certaines formations
- > Rubrique « **Activités et centres d'intérêt** » (facultative)

>

ATTENTION : Un vœu non confirmé avant le 3 avril (23h59 - heure de Paris) ne sera pas examiné par la formation

Finaliser ses dossiers et confirmer ses vœux

Pour chaque vœu, le dossier dématérialisé complété par l'élève est transmis à l'établissement d'enseignement supérieur demandé après confirmation de son vœu

L'élève

Lettre de motivation

- **Éléments de motivation** (centres d'intérêt, projet professionnel)
- **Expériences et compétences en lien avec le projet**
- **Démarches effectuées pour la mise en œuvre du projet** (rencontre avec un professionnel, JPO, salons, forums, journées d'immersion, stages entreprise...)

Rubriques : Centres d'intérêt, Activités, expériences, Engagement

- **Présentation des éléments personnels** : ses expériences, compétences et engagements dans les activités culturelles et/ou sportives...

Rédigé par le candidat

Concerne chaque vœu formulé

Décrire en quelques lignes, au regard des caractéristiques de la formation demandée, pourquoi le candidat souhaite s'y inscrire

Encart spécial prévu à cet effet sur la plateforme (1500 caractères maximum)

**Jusqu'au
03 Avril**

Jusqu'au
03 Avril

Constituer ses dossiers

La **FICHE AVENIR** complétée par **les enseignants** est transmise de manière dématérialisée aux établissements d'enseignement supérieur choisis.

Elle sera consultable par l'élève, dans son dossier, **à partir du 30 mai 2024.**

Le lycée



Jusqu'au
03 Avril

Questionnaire d'auto évaluation pour les vœux licence de droit et de sciences (14 mentions)



L' élève

Pour candidater en licence de Droit ou en licence de Sciences (14 mentions possibles)

> **Passer le questionnaire en ligne sur le site Avenirs Onisep**



<https://avenirs.onisep.fr/questionnaires-d-auto-evaluation-concernant-la-mention-droit-et-les-mentions-de-sciences>

☐ Ces questionnaires d'auto-évaluation sont des outils à caractère informatif et pédagogique mis à disposition des candidats qui peuvent ainsi avoir un premier aperçu des types de connaissances et de compétences à mobiliser pour bien réussir leur entrée en licence de Droit ou dans l'une des 14 mentions de licences scientifiques.

> **Seule, l'attestation de passation (téléchargeable) est à joindre au dossier**

> **Les résultats appartiennent au candidat : pas de transmission aux universités.**

Examen des vœux par les établissements de l'enseignement supérieur (avril-mai)

Les établissements du supérieur demandés

Ce qui est étudié par les établissements d'enseignement supérieur

Fiche Avenir (résultats, positionnement et appréciation dans chaque matière, éléments d'appréciation du professeur principal et avis du chef d'établissement)

Le **projet de formation** motivé par l'élève

Les notes de 1^{ère} et terminale

Les autres éléments éventuellement demandés (ex : CV, notes aux épreuves anticipées du bac)

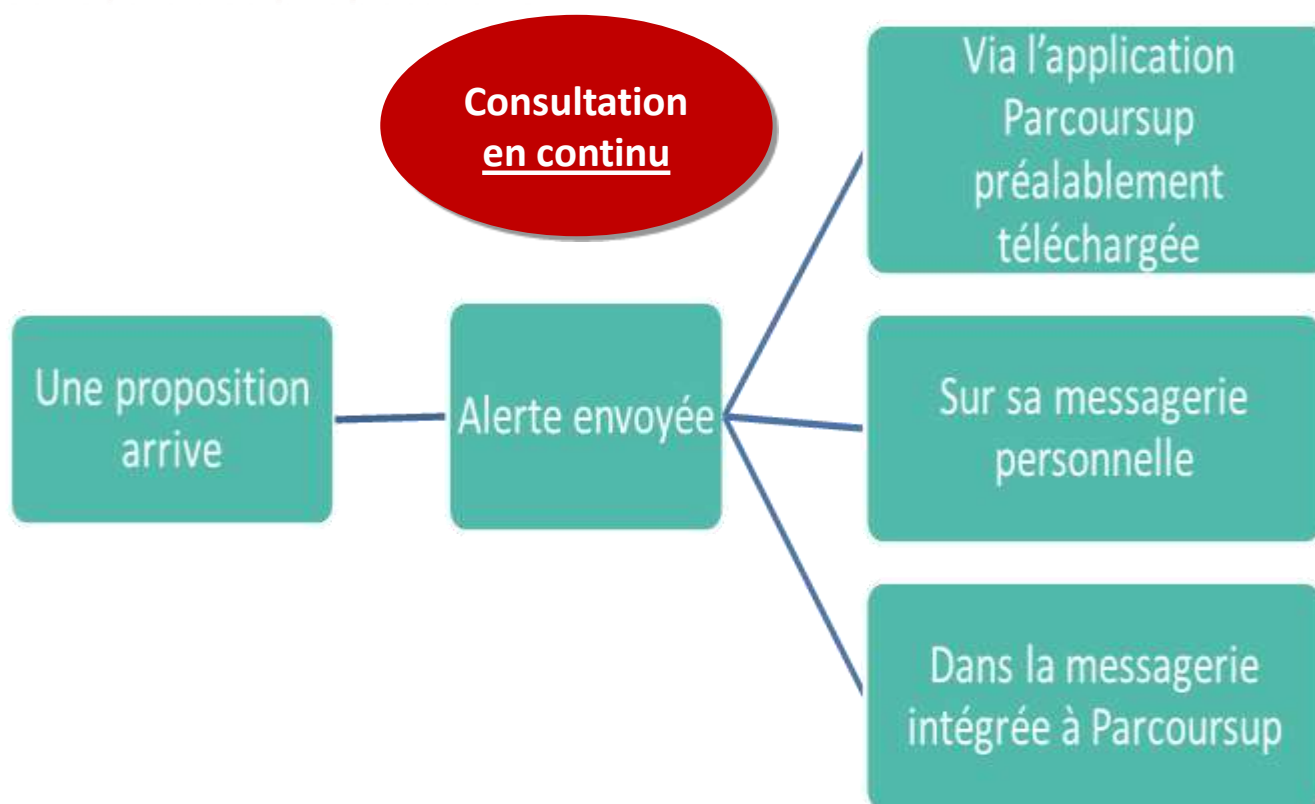
Etape 3 : Consulter les réponses des formations et faire ses choix du 30 mai au 12 juillet



Découvrir les propositions d'admission à partir du 30 mai



➡ Le lycéen prend connaissance des décisions des établissements pour chaque vœu et reçoit des propositions



Les parents sont prévenus s'ils ont renseigné leur email

Comment lire les réponses des établissements supérieurs ?

➤ Pour une formation sélective (CPGE, BTS, BUT, DNMADE, DCG, écoles...)

Réponse donnée au futur étudiant

Oui (proposition d'admission)

ou

en attente d'une place

ou

Non

Réponse du futur étudiant

Il accepte ou renonce

Il maintient ou renonce

*Consultation en
continu des
propositions à
partir du
30 mai*

➤ Pour une formation non sélective (licence)

Oui (proposition d'admission)

ou

Oui-Si (proposition
d'admission)

ou

en attente d'une place

Il accepte ou renonce

Il accepte ou renonce

Il maintient ou renonce

Oui – Si : le lycéen se voit proposer un **parcours de réussite personnalisé** pour se renforcer dans les compétences attendues et se donner toutes les chances de réussir

Si le candidat reçoit plusieurs propositions d'admission, il ne peut en accepter qu'une seule

L'inscription administrative dans la formation choisie

A partir de début juillet

- Après **avoir accepté définitivement la proposition d'admission de son choix et après avoir eu ses résultats au baccalauréat**, le lycéen procède à son inscription administrative.
- L'inscription administrative se fait **directement auprès de l'établissement choisi** et **pas sur Parcoursup**.

Les modalités d'inscription sont propres à chaque établissement :

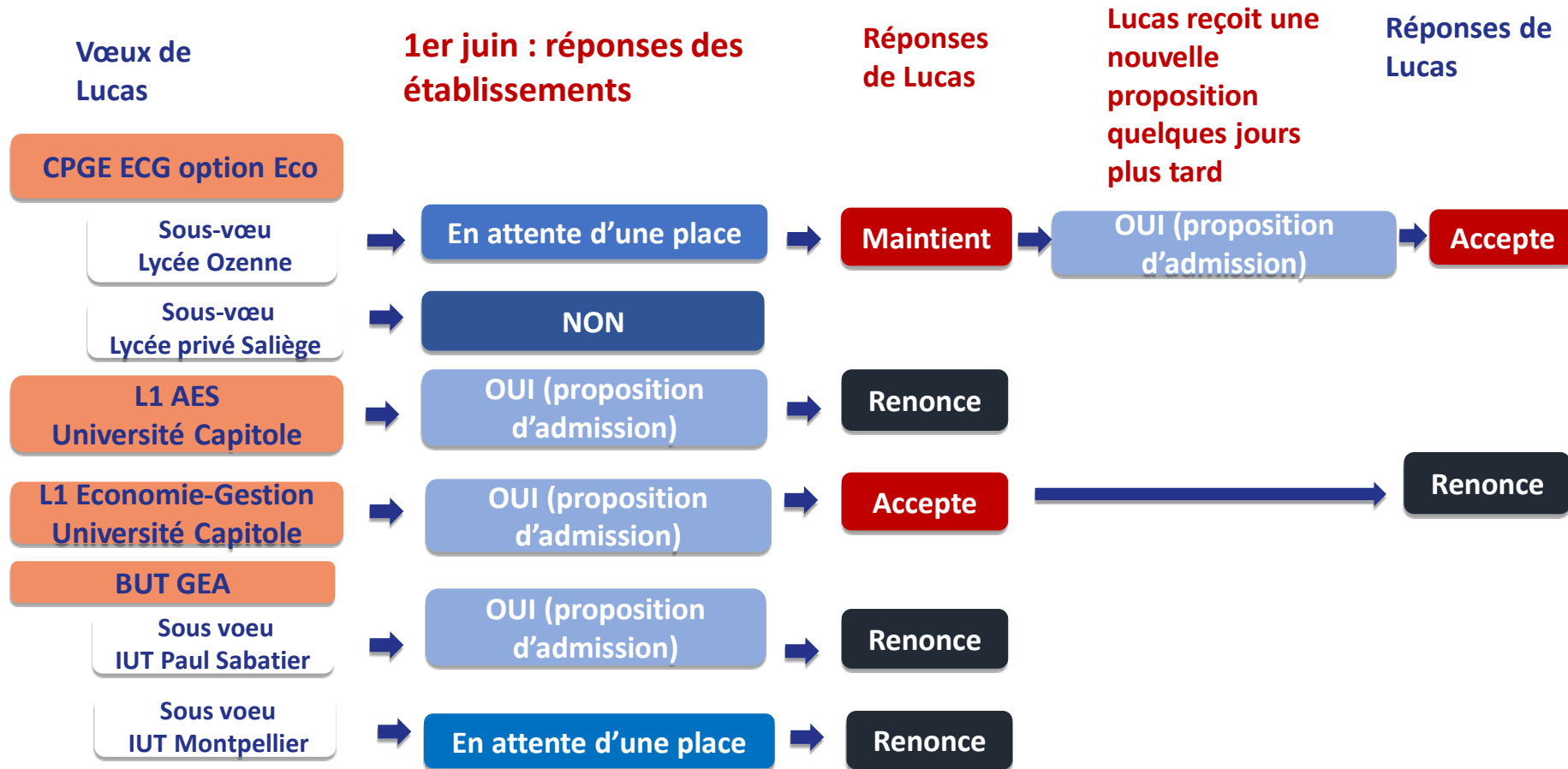
- Consulter les modalités d'inscription indiquées dans le dossier candidat sur Parcoursup.
- **Respecter la date limite indiquée.**
- Si le futur étudiant s'inscrit dans une formation en dehors de Parcoursup, il doit **obligatoirement** remettre une attestation de désinscription ou de non inscription sur Parcoursup qu'il télécharge via la plateforme.

En conclusion ...

- Prendre connaissance du calendrier 2024, des modalités de fonctionnement de la plateforme et des vidéos tutos pour vous familiariser avec la procédure
- Ne pas attendre la dernière minute pour préparer votre projet d'orientation : explorez le moteur de recherche des formations, consultez les fiches des formations qui vous intéressent et aidez vous des chiffres clés
- Faites les vœux pour des formations qui vous intéressent, ne vous autocensurez pas, pensez à diversifier vos vœux et évitez de ne formuler qu'un seul vœu
- Ne restez pas seuls avec vos questions : échangez au sein de votre lycée et profitez des opportunités de rencontres avec les enseignants et étudiants du supérieur, les psychologues chargées du conseil en orientation : salons d'orientation, Lives Parcoursup, journées portes ouvertes
- Anticipez le déroulement de la phase d'admission, en vous aidant des conseils des enseignants du supérieur et des chiffres clés renseignés dans les fiches des formations

Exemple de proposition d'admission

➔ Lucas a fait 4 vœux. Le 1er juin, il prend connaissance des décisions des établissements



Candidater en phase complémentaire

> Qui ?

Les candidats n'ayant pas obtenu satisfaction lors de la procédure initiale ont la possibilité **de formuler jusqu'à 10 nouveaux vœux sur les places laissées vacantes** en procédure complémentaire

> Quand ?

du 11 juin au 12 septembre 2024

Accompagnement des bacheliers



Accompagnement des bacheliers qui n'ont obtenu aucune proposition d'admission

➔ A partir du 4 juillet, possibilité de solliciter **la Commission d'Accès à l'Enseignement Supérieur (CAES)** :

- > pour **étudier les vœux préférentiels et les dossiers** des bacheliers et faire des propositions de formation au plus près de leurs choix initiaux au niveau du Rectorat
- > pour **accompagner une éventuelle mobilité géographique** : des places sont réservées dans les cités universitaires ou internats de lycée, des aides sociales

Quelques ressources utiles

- ▶ <https://avenirs.onisep.fr/eleves/preparer-parcoursup-et-choisir-son-orientation>
- ▶ <https://www.onisep.fr/orientation/l-enseignement-superieur/apres-le-bac-telechargez-le-guide-gratuit>



- ▶ **Des MOOC orientation pour s'informer et se préparer aux études de l'enseignement supérieur :**
<https://www.onisep.fr/orientation/l-enseignement-superieur/des-mooc-pour-mieux-s-orienter-dans-l-enseignement-superieur/la-collection-projetsup-decouvrir-et-s-inscrire>



Des services utiles

Des services pour vous informer et répondre à vos questions tout au long de la procédure Parcoursup

- **Le numéro vert (à partir du 17 janvier 2024) : 0 800 400 070**
(Numéros spécifiques pour l'Outre-mer indiqués sur Parcoursup.fr)
- **La messagerie contact** depuis le dossier Parcoursup
- **Les réseaux sociaux (Instagram, Twitter, Facebook) pour suivre l'actualité de Parcoursup et recevoir des conseils**
- **Dans parcoursup : rubrique Tutos et Vidéos, rubrique questions Fréquentes ou FAQ**

Pour préparer les prochaines échéances

- > Réunion d'information sur les dernières étapes de Parcoursup prévue au lycée le 30 mai 2024 :**
 - Comprendre la phase d'admission**
 - Etre accompagné.e dans la phase complémentaire**
- > Entretiens individuels auprès des Psy EN sur RDV au lycée ou au CIO**
- > Suivi des professeurs principaux**

MERCI DE VOTRE

ATTENTION

PLACE AUX QUESTIONS ...

Réunion d'information parents d'élèves des Terminales du LPO L. Rascol
Lundi 29 janvier 2024